

# I этап аттестации (тестирование): [crkmetod.ru](http://crkmetod.ru) перейти в раздел Платформа дистанционного обучения

ЦЕНТР ПОВЫШЕНИЯ КВАЛИФИКАЦИИ МЕДРАБОТНИКОВ  
ГАОУ ДПО НО "Центр повышения квалификации и профессиональной переподготовки специалистов здравоохранения"

СВЕДЕНИЯ ОБ ОБРАЗОВАТЕЛЬНОЙ ОРГАНИЗАЦИИ   КОНТАКТЫ   ПРОФЕССИОНАЛЬНАЯ ПЕРЕПОДГОТОВКА   ПОВЫШЕНИЕ КВАЛИФИКАЦИИ   ТЕСТЫ

ВОПРОСЫ ДЛЯ ПОДГОТОВКИ К ЭКЗАМЕНАМ.   О ЦЕНТРЕ   ВКЛЮЧИТЬ РЕЖИМ ДЛЯ СЛАБОВИДЯЩИХ   СТАРАЯ ВЕРСИЯ САЙТА

Платформа дистанционного обучения

ПЕРЕЙТИ...

ПОВЫШЕНИЕ КВАЛИФИКАЦИИ  
ПОДРОБНЕЕ...

ПРОФЕССИОНАЛЬНАЯ ПЕРЕПОДГОТОВКА  
ПОДРОБНЕЕ...

ПРОФЕССИОНАЛЬНОЕ ОБУЧЕНИЕ  
ПОДРОБНЕЕ...

Задайте свой вопрос vivo

8:03  
20.04.2023

# Скачать и прочитать инструкцию для входа на Платформу дистанционного обучения

Платформа дистанционного обучения

ЦЕНТР ПОВЫШЕНИЯ КВАЛИФИКАЦИИ МЕДРАБОТНИКОВ  
ГАОУ ДПО НО "Центр повышения квалификации и профессиональной переподготовки специалистов здравоохранения"

СВЕДЕНИЯ ОБ ОБРАЗОВАТЕЛЬНОЙ ОРГАНИЗАЦИИ   КОНТАКТЫ   ПРОФЕССИОНАЛЬНАЯ ПЕРЕПОДГОТОВКА   ПОВЫШЕНИЕ КВАЛИФИКАЦИИ   ТЕСТЫ

ВОПРОСЫ ДЛЯ ПОДГОТОВКИ К ЭКЗАМЕНАМ.   О ЦЕНТРЕ   ВКЛЮЧИТЬ РЕЖИМ ДЛЯ СЛАБОВИДЯЩИХ   **СТАРАЯ ВЕРСИЯ САЙТА**

Платформа дистанционного обучения.

1. Заполнить заявление на дистанционное обучение. [Скачать...](#)

2. Скачать и прочитать инструкцию для входа на платформу дистанционного обучения. [Скачать...](#)

3. Перейти на платформу дистанционного обучения. [Ссылка...](#)

МЕТРИКА

Задайте свой вопрос jivo

8:06 20.04.2023

# Только после изучения инструкции перейти на Платформу дистанционного обучения по ссылке

The screenshot shows a web browser window with the address bar displaying `cpkmetod.ru/platforma-distancionnogo-obucheniya/`. The page header includes the logo of the Center for Qualification Improvement of Healthcare Specialists and a navigation menu with links: [СВЕДЕНИЯ ОБ ОБРАЗОВАТЕЛЬНОЙ ОРГАНИЗАЦИИ](#), [КОНТАКТЫ](#), [ПРОФЕССИОНАЛЬНАЯ ПЕРЕПОДГОТОВКА](#), [ПОВЫШЕНИЕ КВАЛИФИКАЦИИ](#), and [ТЕСТЫ](#). Below the menu, there are links for [ВОПРОСЫ ДЛЯ ПОДГОТОВКИ К ЭКЗАМЕНАМ.](#), [О ЦЕНТРЕ](#), and an eye icon with the text [ВКЛЮЧИТЬ РЕЖИМ ДЛЯ СЛАБОВИДЯЩИХ](#). A red banner on the right side of the header reads **СТАРАЯ ВЕРСИЯ САЙТА**. The main content area has a breadcrumb trail: [Платформа дистанционного обучения.](#) Below this, the text **Платформа дистанционного обучения.** is displayed. A list of instructions follows: 

1. Заполнить заявление на дистанционное обучение. [Скачать...](#)
2. Скачать и прочитать инструкцию для входа на платформу дистанционного обучения. [Скачать...](#)
3. Перейти на платформу дистанционного обучения. [Ссылка...](#)

A red arrow points from the top right of the browser window to the [Ссылка...](#) link in the third instruction, which is also circled in red. The footer of the page contains a dark bar with the word **МЕТРИКА** and a blue button labeled **Задайте свой вопрос vivo**. The Windows taskbar at the bottom shows various application icons and the system clock indicating 8:06 on 20.04.2023.



**ГАУ ДПО Нижегородской области «Центр  
повышения квалификации и профессиональной  
переподготовки специалистов здравоохранения.**

**Платформа дистанционного обучения  
ГАУ ДПО Нижегородской области  
Центр повышения квалификации и  
профессиональной переподготовки  
специалистов здравоохранения**

**Уважаемый гость платформы дистанционного  
обучения!**

Электронный адрес технической поддержки [distantpk@bk.ru](mailto:distantpk@bk.ru)

Режим работы технической поддержки:  
пн-пт с 9-00 до 16-00 (кроме выходных и праздничных дней)

**Если Вы уже обучались на платформе – введите **Логин** и **Пароль**, полученные при предыдущем обучении**

*(при этом, лучше выбрать  
Запомнить логин)*  
**и нажмите**

**Вход**



Логин или адрес электронной почты

Пароль

**Вход**

[Забыли пароль?](#)

### Вы в первый раз на нашем сайте?

При создании логина используйте строчные буквы английского алфавита

**Создать учетную запись**

Русский (ru) ▾

Уведомление о файлах куки

**Если Вы еще не обучались на платформе**

**(или забыли Логин и Пароль) – выберите**


**Создать учетную запись**


При этом, если Вы уже имеете учетную запись (учились ранее), но забыли свои данные, для создания новой учетной записи нужно использовать **другую электронную почту** (не ту, которую уже использовали)


## Новая учетная запись

Логин 

Пароль должен содержать символов - не менее 8, цифр - не менее 1, строчных букв - не менее 1, прописных букв - не менее 1, не менее 1 символов, не являющихся буквами и цифрами, например таких как \*, - или #.

Пароль 


Адрес электронной почты 

Адрес электронной почты (еще раз) 

Имя 

Отчество или второе имя 

Фамилия 


**Заполнить все обязательные  
поля, отмеченные знаком **












?



Страна

Россия

### ▼ Другие поля


Место работы, специальность, дата рождения 





Создать мой новый аккаунт

Отмена

Обязательные для заполнения поля в этой форме помечены  .

После нажатия этой кнопки Ваш аккаунт создан.  
Для подтверждения электронной почты  
перейдите по **ссылке из ПИСЬМА**, которое  
автоматически присылается на указанный при  
регистрации электронный адрес.  
**Внимание!!!!!!!!!!** Письмо можно найти в папке  
**Входящие** или **Спам** (Нежелательные).